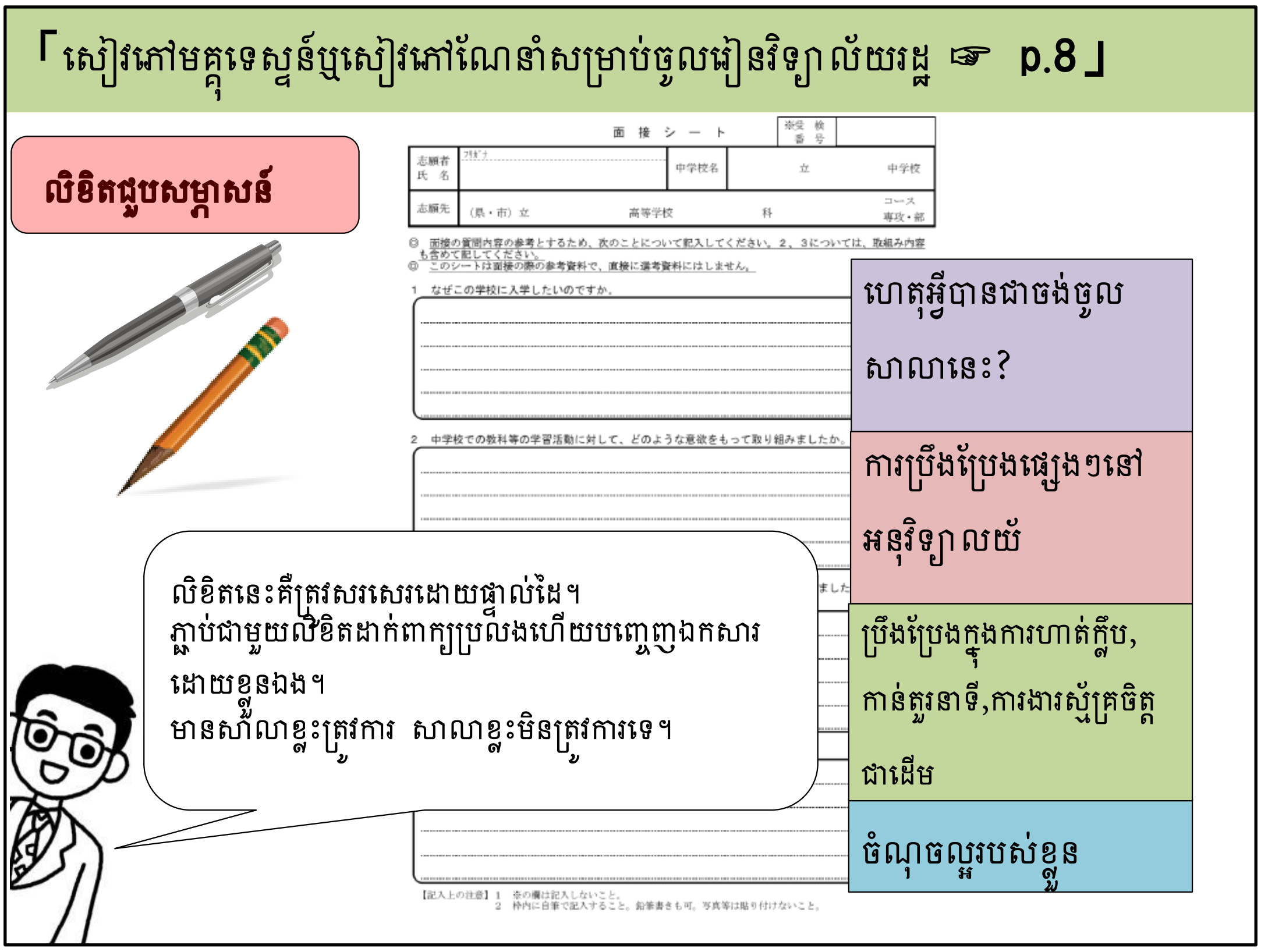

បន្ទាប់មកទៀតគឺការជួបសម្ភាសន៍។
សូមអានលើទំព័រទី8នៃសៀវភៅណែនាំ។
លិខិតជួបសម្ភាសន៍ត្រូវបំពេញផ្ទាល់ដៃហើយដាក់ភ្ជាប់ជាមួយលិខិតដាក់ពាក្យប្រលង។
សុទ្ធសឹងតែត្រូវការវា អាស្រ័យលើវិទ្យាល័យ ដើម្បីត្រូវការវា។

ខ្លឹមសារនៃការបំពេញគឺ

1. ហេតុអ្វីបានជាចង់ចូលសាលានេះ?
2. ការប្រឹងប្រែងផ្សេងៗនៅអនុវិទ្យាល័យ។
3. ប្រឹងប្រែងក្នុងការហាត់ក្លឹប,កាន់តួនាទី,ការងារស្ម័គ្រចិត្តជាដើម។
4. ចំណុចល្អរបស់ខ្លួន។

លិខិតជួបសម្ភាសន៍គឺជាឯកសារយោងសម្រាប់ធ្វើការសម្ភាសន៍តែមិនមានការវាយតម្លៃទៅលើខ្លឹមសារនៃការសរសេរទេ។
គ្រូដែលជាអ្នកសម្ភាសន៍អាចលិខិតនេះហើយនឹងគិតថាត្រូវសួរអំពីអ្វី
សូមសរសេរអោយជាក់លាក់នូវអ្វីដែលចង់ប្រាប់នឹងការចង់បង្ហាញអំពីគុណសម្បត្តិរបស់ខ្លួន។
សិស្សដែលមិនសូវចេះភាសាជប៉ុន អាចសរសេរជាភាសាកំណើតហើយអោយគេបកប្រែជាភាសាជប៉ុន បន្ទាប់មកអាចកត់ចម្លងបាន។



តោះ!មើលទិដ្ឋភាពក្នុងពេលជួបសម្ភាសន៍។

ការជួបសម្ភាសន៍ក្នុងការប្រលងជ្រើសរើសទូទៅនឹងជ្រើសរើសពិសេស។

ការជួបសម្ភាសន៍គឺចូលជួបតែឯង។ចំណាយពេលប្រមាណ10នាទី។

មានការសួរនាំអំពីខ្លឹមសារនៅលើលិខិតជួបសម្ភាសន៍។

ដើម្បីកុំអោយមានការភយ័ខ្លាចសូមហ្វឹកហាត់អោយបានច្រើនដង។

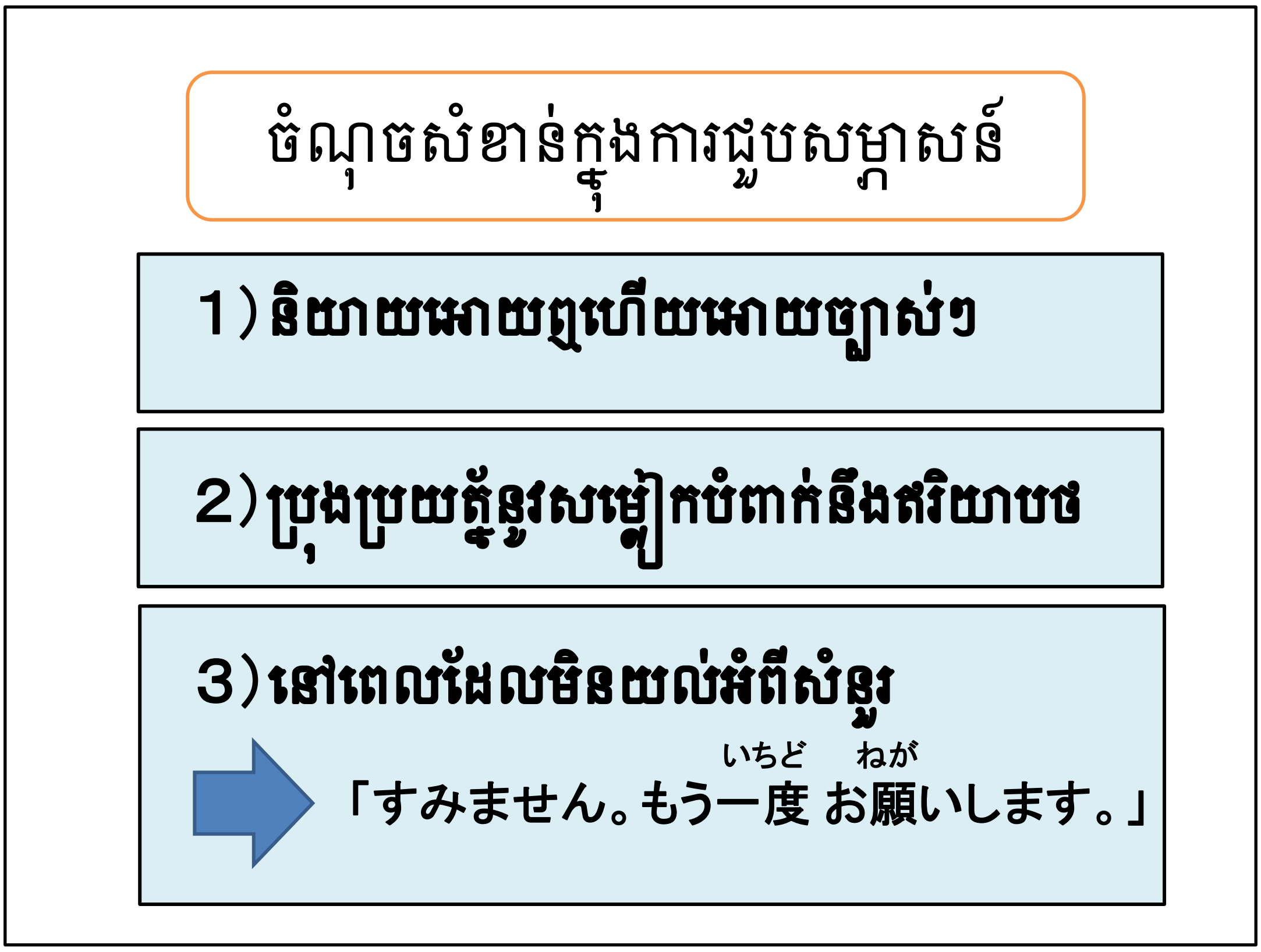

ចំណុចសំខាន់ក្នុងការជួបសម្ភាសន៍

1） សូមនិយាយអោយឮនឹងច្បាស់ៗ

2） ចំពោះសម្លៀកបំពាក់គឺត្រូវស្លៀកឯកសណ្ឋានរបស់អនុវិទ្យាលយ័

សិស្សដែលមិនបានទៅអនុវិទ្យាលយ័ជប៉ុនយកល្អត្រូវស្លៀកពាក់បែបត្រឹមត្រូវឬក៍

ពាក់អាវធំ

សូមរក្សាឥរិយាបថល្អក្នុងការប្រលង

3） បើមានចម្ងល់មិនត្រូវនៅស្ងៀមទេ

សូមនិយាយថា 「សុំអភយ័ទោស សូមនិយាយម្តងទៀត」